

面板寸法
(本フォーマットサイズ)

W450mm×H600mm

原稿製作寸法
(見え寸法)

W434mm×H584mm

！ データ製作について

看板のデザインデータは面板寸法で作成していただきますが、実際に印刷されるのは原稿製作サイズ(ピンク線)の内側のみになります。

面板寸法の天地左右 3mm に塗り足しをお願いします。

※写真やベタ色などのフチ目一杯まで色が入る場合

面板寸法：W450mm×H600mm

原稿製作寸法(見え寸/有効表示寸法)：W434mm×H584mm

データはこの寸法内に余裕を持って収まるように作製をお願いいたします。



サインモールオリジナル ショップサインスタンド
【LED内蔵】透明アクリル彫刻仕様W450×H600

商品No.140-0000-0394

<https://www.signmall.jp/item/14000000394.html>

- ✓ 出力データ作成時のチェックポイント
- 1 入稿データには必ずトンボ(断裁位置示し線)・ドブ(塗り足し)をお付け下さい。
 - 2 カラーモードは、CMYKで作成してください。
 - 3 使用する画像は、イラストレーターに埋め込むか、リンクする場合はAIファイルと同じフォルダに入れてください。
 - 4 使用する画像の解像度100~300dpi程度の画像をご使用ください。
 - 5 フォントは全てアウトライン化してください。
 - 6 JPGやPDFなどのデザイン見本をご一緒にご用意下さい。

デザインデータ入稿窓口URL

<https://www.signmall.jp/seisaku/upload/>

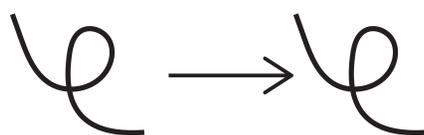
Look, Find, Enjoy Sign. 株式会社 サインモール
〒170-0005 東京都豊島区南大塚1-49-4 プレムブラーナ2階 E-mail:info@signmall.jp
Tel: 03-6304-1350 Fax:03-6304-1365 http://www.signmall.jp/

無断転用禁止
© COPYRIGHT signmall Co., Ltd. ALL RIGHTS RESERVED.

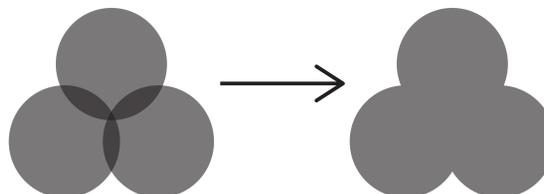
■データの作成方法について



JPG・GIF・PNG等の画像データはご利用いただけません。

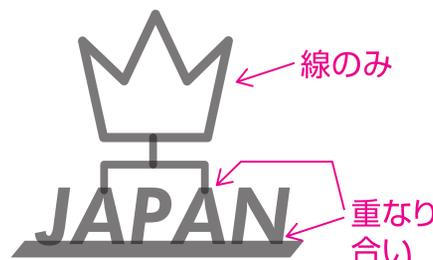


線は塗り(線なし)へと変換(拡張)してください。



重なり合うオブジェクトは一体化してください。
(分かりやすいように半透明にしております)

データの作成例(変換前)



完成(変換後)データ



デザインデータのチェックはご注文前でも無料で確認させていただきます。お気軽にご相談ください。